



## Orientações para acessar o Portal do Participante

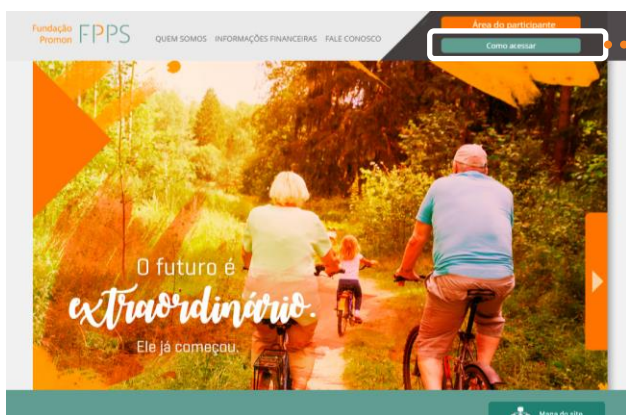
ÁREA DO PARTICIPANTE

Você pode utilizar o **Portal do Participante** para acompanhar as movimentações de sua conta na Fundação Promon, alterar seus dados cadastrais e de seus beneficiários, simular seu benefício, acessar seu extrato, enfim, ficar por dentro de tudo o que acontece em seu plano de investimento de longo prazo.

O pré-requisito para acessar o Portal é **estar cadastrado na base de dados da FPPS**.

O acesso ao Portal pode ser feito **a partir do site institucional da FPPS** — [www.fundacaopromon.com.br](http://www.fundacaopromon.com.br) — ou pelo endereço <https://promon.participante.com.br/estrutura#!login>.

### PRIMEIRO ACESSO AO PORTAL



Na página inicial do site institucional da FPPS, clique no botão **Área do participante**, e na sequência:

1

Fundação Promon **FPPS**

Área do Participante

Primeiro acesso

Confirme a informação abaixo para receber um e-mail com as instruções para cadastrar uma nova senha.

CPF

Data de nascimento

Enviar

Informe seu CPF e **data de nascimento**. Acione o botão **Enviar**.

2

Fundação Promon **FPPS**

Área do Participante

Cadastre sua nova senha abaixo

A senha deve ter no mínimo 5 caracteres. Pode ser composta por letras (maiúsculas e/ou minúsculas) e números, ou somente letras ou números

A nova senha deve ser diferente das últimas 3 senhas utilizadas.

Senha

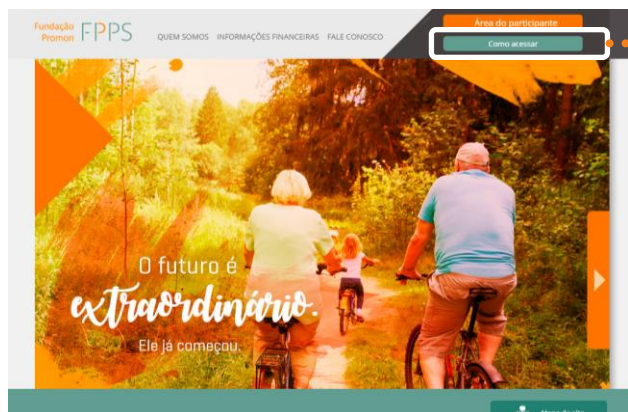
Confirmar senha

Continuar

Cadastre sua **senha de acesso** utilizando o **link** que receberá em seu e-mail cadastrado na FPPS. Se não receber este e-mail, antes de contatar a FPPS, verifique em spam/junk/lixo.

**Pronto! Agora você já pode fazer um *tour* pelo Portal do Participante e conhecer as facilidades que ele traz para você.**

## PARA ACESSAR O PORTAL DO PARTICIPANTE APÓS CADASTRAMENTO DA SENHA



Na página inicial do site institucional da FPPS, clique no botão **Área do participante**, e na sequência:

1  
Informe seu CPF e acione o botão **Confirmar**.

Informe sua **senha de acesso** ao Portal, marque a **reCAPTCHA** e acione o botão **Confirmar**.  
Se o seu nome não estiver correto, contate a Fundação Promon, [fpps@fundacaopromon.com.br](mailto:fpps@fundacaopromon.com.br).

2

## ESQUECEU A SENHA DE ACESSO AO PORTAL?

Sem problemas! Acesse o site institucional da FPPS ([www.fundacaopromon.com.br](http://www.fundacaopromon.com.br)), clique no botão **Área do participante** e, na sequência, faça o seguinte:

Acione o link **Esqueci minha senha**.

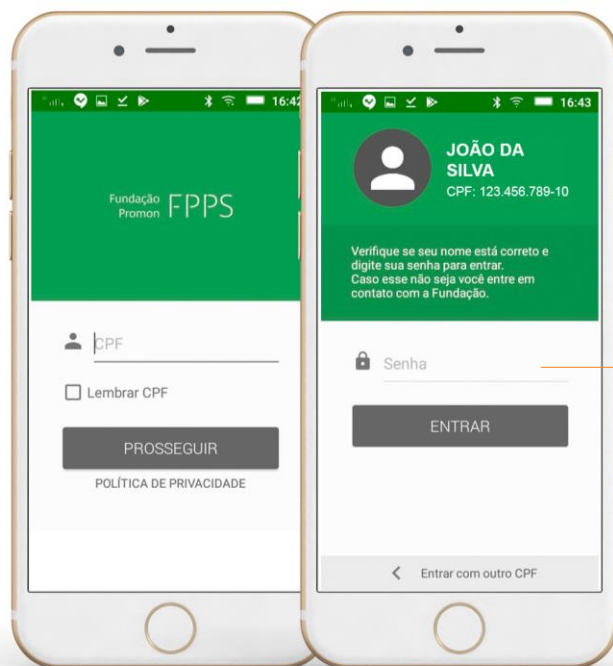
Informe seu **CPF**, caso não venha preenchido, e a **data de seu nascimento**.

Cadastre a **nova senha** utilizando o link que receberá em seu e-mail cadastrado na FPPS

## JÁ TEM ACESSO AO PORTAL DO PARTICIPANTE?

Então, aproveite para baixar gratuitamente o app Participante FPPS, a versão mobile do Portal.

Com ele você acessa, a qualquer momento e de qualquer lugar, as suas principais informações pessoais que atualmente estão no Portal do Participante: o saldo da sua conta individual, suas contribuições, dados cadastrais, benefícios, contratos de empréstimos e muitos outros serviços.



Usuário e senha

os mesmos utilizados para acessar o Portal do Participante

Gratuitamente



Se você precisar de apoio para acessar o Portal do Participante ou tiver dificuldade para localizar suas informações, fale com a gente via e-mail: [fpps@fundacapromon.com.br](mailto:fpps@fundacapromon.com.br).

Estamos disponíveis para apoiar você!